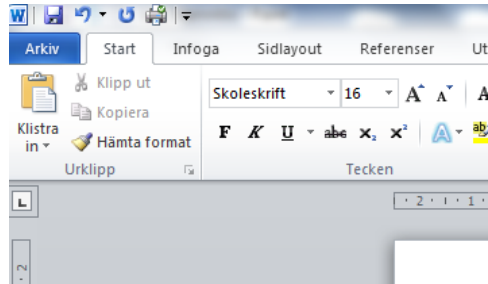


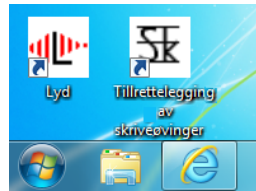
Installasjon

Sett inn cd-en i pc-en og følg instruksjonene på skjermen.


Når installasjonen er ferdig finnes Skoleskrift blant de øvrige skrifttypene i Windows.

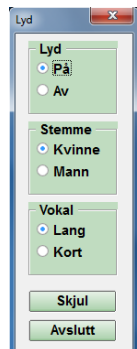


Lyd og tilrettelegging av skriveøvinger finnes på skrivebordet.




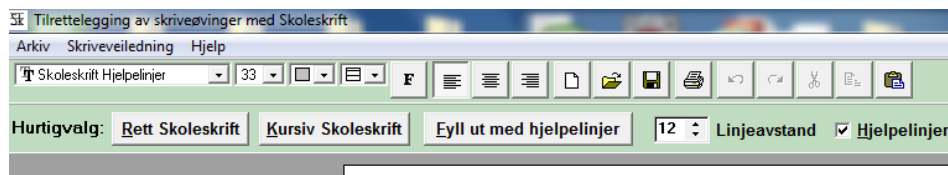
Bokstavlyd

Skal bokstavlyden høres samtidig som en skriver, klikk på 



Verktøy for skriveøvinger

For å utføre skriveøvinger klikk på 



Skriv bokstaver eller ord som skal inngå i øvingen.

For å se og skrive ut veiledning for korrekte skrivebevegelser, klikk på **Skriveveiledning** i menylinja.

